


TaskCards - von der Anmeldung zur Pinnwand - eine Einführung von D. Steh

@der_steh

Melden Sie sich an!
Sich als Benutzer anmelden

[PASSWORT VERGESSEN](#)

[JETZT ANMELDEN](#)



TaskCards

Goodnotes5
Sammlung von Artikeln, Vorstellungen, Tutorials, Tipps und Tricks rund um die iPad APP Goodnotes5 - AllzweckAPP @der_steh (Twitter)

32 Benutzer haben diese Pinnwand markiert

APP offiziell

Homepage
GoodNotes Homepage | Leave Paper Behind
<https://www.goodnotes.com/>

App Download AppStore
GoodNotes 5
<https://apps.apple.com/de/app/goodnotes-5/id1444383602>

Top Tipps

Elements - Neue Funktion
Introducing the Elements Tool: Save and Reuse Stickers, Diagrams, and Text Across all Your Notes
<https://medium.goodnotes.com/introducing-elements-save-reuse-stickers-stamps-5275ab9cfd03>

Elements vorgestellt
von: Christian Stumfol
@ChrisStumfol

Tutorials

GoodNotes 5 Tutorial & Einsteiger-Tipps
Good Notes Tutorial und Einsteiger Walkthrough (iPad)
<https://youtu.be/fgm5i-vLXTw>


GoodNotes 5 auf dem iPad - Das Einsteiger-Tutorial (nicht nur) für Lehrer, Schüler und Studenten.

Artike

GoodNotes 5: Schreibe auf dem iPad
<https://smart-classroom-schreiben-auf-dem-ipad>

6 Tips (Artikel zu)
GoodNotes 5: Die 6 besten Produktivitätstipps -

Lizenz beantragen und Aktivieren

 TaskCards

Guten Abend
Gast

Als Gast anmelden

Home

Feedback / Vorschläge

Pinnwand suchen

Trends

Zugangsverwaltung

Anmelden

Lizenz aktivieren

Allgemeines

Datenschutz

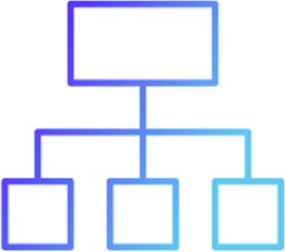
Häufig gestellte Fragen

Versionshistorie

Impressum

Version 0.16.1

Was ist TaskCards?



TaskCards ist eine Onlineplattform, mit der Lehrer:innen Aufgaben und Informationen für Schüler:innen bereitstellen können.

Wie erhalte ich Zugang zu TaskCards?

Sollten Sie **Interesse an der Nutzung** der TaskCards Plattform oder weitere Fragen haben, **kontaktieren Sie uns bitte per E-Mail**.

info@taskcards.de

EINE LIZENZ BEANTRAGEN

Lizenz beantragen

Sollten Sie Fragen zum Datenschutz haben, können Sie uns gerne auch kontaktieren.

Ihre Lizenz:

Der Lizenz-Schlüssel lautet: fa400ec1-7ba2-11 b-9a1e-3662 32393

Die maximale Benutzeranzahl: 5

Die Benutzeranzahl ist die Anzahl der Benutzer, die gleichzeitig TaskCards nutzen können.

Anleitung zum Erstellen eines Benutzers:

1. Gehen Sie auf die Aktivierungsseite von TaskCards: <https://www.taskcards.de/#/activate>

Aktivieren Sie Ihre Lizenz!

Neuen Benutzer erstellen

Lizenz-Schlüssel

0 / 36

Benutzername

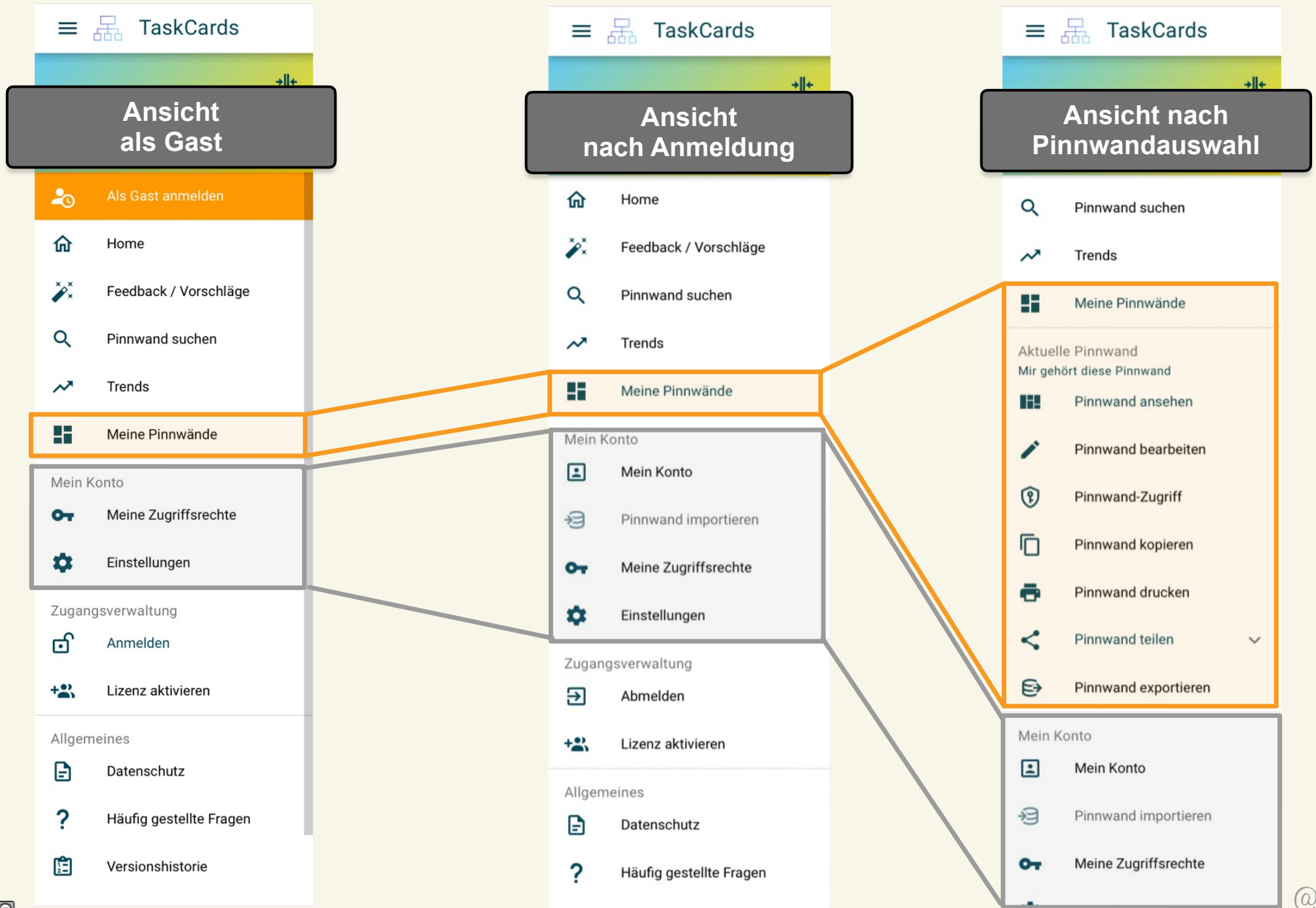
Email

Neues Passwort

Wiederholung Passwort

JETZT AKTIVIEREN

Veränderung der Menu-Struktur



Pinnwand erstellen

TaskCards

🏠 / Fobi

Ordner

Pinnwände

Pinnwand erstellen

Name 0 / 150

Beschreibung 0 / 250

☐ Hintergrundfarbe ändern

☐ Anonymer Besitzer

☒ Private Pinnwand

☐ Diese Pinnwand darf kopiert werden

Darstellungsform
Pinnwand
Zeitstrahl
Tafel

ABBRECHEN **ERSTELLEN**

Einfach ausprobieren 🧐

Möchten Sie eine Vorlage verwenden?

☒ Wochenplan

☐ Todo-Liste

☐ Fächer

☐ Steckbrief

Zeitraum:

Vom 10.5.2021 bis 17.5.2021

Wochentage:

☒ Montag

☐ Samstag

☒ Dienstag

☐ Sonntag

☒ Mittwoch

☒ Donnerstag

☒ Freitag

Bezeichnung:

☐ Datum

☒ Wochtag

NEIN, DANKE!

GENERIEREN

☐ Private Pinnwand → ☐ Suchbar in TaskCards
= öffentlich

☐ Diese Pinnwand darf kopiert werden

ABBRECHEN

ERSTELLEN

Karten erstellen

...kann - muss aber nicht

Eintrag erstellen

Titel

Hintergrundfarbe
#ffffff

0 / 150

Rich text editor toolbar with icons for bold, italic, underline, link, unlink, list, and text color. Below the toolbar is a large text area for the card content.

Verlinkung mit Vorschau

(Bsp: <https://taskcards.de>)

0 / 250

- Darstellung
- Anhänge
- Optionen

ABBRECHEN

ERSTELLEN

Eintrag erstellen

Titel

Hintergrundfarbe
#ffffff

0 / 150

Rich text editor toolbar with icons for bold, italic, underline, link, unlink, list, and text color. Below the toolbar is a large text area for the card content.

Textfeld

Verlinkung mit Vorschau

0 / 250

Darstellung

Kartenhöhe
Anpassend

Ausklappend

Feste Höhe

☐ Schriftfarbe

Anhänge

Neue Datei auswählen

mehrere Dateien möglich

Maximale Größe liegt bei 100 MiB

Optionen


☐ Erlaube Kommentare

für jede Karte einzeln


ABBRECHEN


ERSTELLEN


Pinnwand bearbeiten und Zugriffs "Rechte"


 TaskCards


Eigene Pinnwand

 Home


 Feedback / Vorschläge


 Pinnwand suchen


 Trends


 Meine Pinnwände


Aktuelle Pinnwand
Mir gehört diese Pinnwand


 Pinnwand ansehen


 Pinnwand bearbeiten

 Pinnwand-Zugriff


 Pinnwand kopieren


 Pinnwand drucken

 Pinnwand teilen

 Pinnwand exportieren

Mein Konto

 Mein Konto

 Pinnwand importieren

Zugriffsrechte der Pinnwand

Zugangsschlüssel erstellen

Verwendung (Keine persönlichen Daten)

0 / 150

Grund-Einstellungen	Verweigern	Lesen	Schreiben
	<input type="radio"/>	<input checked="" type="radio"/>	<input type="radio"/>
Listen mit Karten			
▼ TaskCards	<input type="radio"/>	<input checked="" type="radio"/>	<input type="radio"/>
▲ TopTips	<input type="radio"/>	<input checked="" type="radio"/>	<input type="radio"/>
Pinnwand mit Vorschau teilen	<input type="radio"/>	<input checked="" type="radio"/>	<input type="radio"/>
Zugriffsrechte	<input type="radio"/>	<input checked="" type="radio"/>	<input type="radio"/>
Kartenhöhe einstellen	<input type="radio"/>	<input checked="" type="radio"/>	<input type="radio"/>
▼ Fortbildungen	<input type="radio"/>	<input checked="" type="radio"/>	<input type="radio"/>
▼ Blogs	<input type="radio"/>	<input checked="" type="radio"/>	<input type="radio"/>
▼ Videos	<input type="radio"/>	<input checked="" type="radio"/>	<input type="radio"/>
▼ Vorstellung Artikel	<input type="radio"/>	<input checked="" type="radio"/>	<input type="radio"/>

ABBRECHEN

ERSTELLEN

Zugriff für jede Spalte einstellbar

Änderbar

Ausblenden

Pinnwand anpinnen

Fremde Pinnwand

TaskCards

Home

Feedback / Vorschläge

Pinnwand suchen

Trends

Meine Pinnwände

Aktuelle Pinnwand
Von Jochen_Go

Pinnwand ansehen

Pinnwand anpinnen

Pinnwand drucken

Pinnwand teilen

Mein Konto

Mein Konto

Pinnwand importieren

Meine Zugriffsrechte

Einstellungen

Zugangsverwaltung

TaskCards

Guten Tag
DerSteh
daniel.steh@albertesteinweb.de

Home

Feedback / Vorschläge

Pinnwand suchen

Trends

Meine Pinnwände

Aktuelle Pinnwand
Von Jochen_Go

Pinnwand angepinnt

Pinnwand drucken

Pinnwand teilen

Kopiere Link

Generiere QR-Code

Kopiere iFrame

Mein Konto

Mein Konto

Pinnwand importieren

Home / Markierte Pinnwände

Pinnwände

REK: Maßnahmen
Ideen zur langfristigen Implementierung von Binogi im Schulalltag

#HistoryInTheMaking I Der Kalte Krieg
Krisen und Konflikte von 1945 bis 1989

TaskCards für den Unterricht
Zusammengestellt von @KBildung (www.kms-b.de)

Ideen aus dem #twlz
@Seppi04748866
Hier findet ihr einige Ideen unterschiedlichster Art für den Unterrichtseinsatz und darüber...

#HistoryInTheMaking I The Age of Global Migrations
Globale Wanderungsbewegungen von 1840 bis 1940

Gastzugang - wichtig für Schüler:innen

The screenshot shows the TaskCards interface. At the top, there is a header with a menu icon and the text "TaskCards". Below this, a green box displays the "Deine Gast-ID:" followed by a long alphanumeric string. A label "speichern" with an arrow points to this ID box. Below the ID box, there is a section titled "Gast" with an orange button labeled "Als Gast anmelden". To the left of this button is a sidebar menu with icons and labels: "Home", "Feedback / Vorschläge", "Pinnwand suchen", "Trends", "Zugangsverwaltung", "Anmelden", "Lizenz aktivieren", and "Allgemeines" (which includes "Datenschutz", "Häufig gestellte Fragen", "Versionshistorie", and "Impressum"). At the bottom right of the sidebar, it says "Version 0.16.1".

This screenshot shows the "Als Aktiver Gast anmelden" form. It has two tabs: "Aktiver Gast werden" (selected) and "Als Aktiver Gast anmelden". The text in the selected tab reads: "Dieser Gastzugang als Aktiver-Gast kann Interaktionen auf TaskCards durchführen und das Arbeiten von verschiedenen Geräten ermöglichen. Dieser Gastzugang wird innerhalb von 30 inaktiven Tagen automatisch gelöscht." Below this text is a checkbox labeled "Sende mir meine Gast-ID per Email zu." and a large orange button labeled "GASTZUGANG ERSTELLEN". An orange arrow points from the "Interaktionen auf TaskCards" text in the first screenshot to the "Ordner" section in the third screenshot.

Ordner



Zuletzt besuchte Pinnwände



Markierte Pinnwände



Pinnwände mit Zugriff

Gastanmeldung ermöglicht:

- zuletzt Besuchte Pinnwände zu finden
- Pinnwände "anpinnen" und abspeichern = markierte Pinnwände
- Pinnwände mit Zugriffsrechten speichern
- Kommentare bearbeiten

Jede Anmeldung verlängert die 30 Tage = ideal für Schüler:innen Account

Irgendwelche
Fragen?

